

# 2023년 한국발명진흥회 종합교육연수원 「발명교육센터 운영역량 강화를 위한 직무연수(2차)」 실시 안내

## □ 목적

- 교육 현장에서 활용 가능한 발명교육센터의 운영방식을 중심으로 연수를 제공하고, 차년도 발명교육센터의 주요 변경사항 안내를 통해 교원역량 및 운영 효율성 제고

## □ 연수 개요

- (주최/주관) 특허청 / 한국발명진흥회
- (과 정 명) 발명교육센터 운영역량 강화를 위한 직무연수(2차)
- (연수기간) 2023. 10. 18.(수)~19.(목), 15:00~18:00 (2일, 총 6시간)
- (연수방법) 줌(ZOOM) 플랫폼을 이용한 실시간 쌍방향 원격연수
- (연수대상) 발명교육센터 담당 교원 30명 이내
- (연수종별) 직무연수, 6시간 (직무연수 이수증 발급)
- (연수비용) 교육비 무료(단, 데이터 통신비 제외)

## □ 이수 안내

- (이수기준) 실시간 참여활동 및 과제제출 여부

실시간 참여활동	과제	이수기준
출석 체크	'23. 10. 22.(일) 18:00까지 (이메일로 제출)	• 출석체크 <b>3회</b> 이상 • 과제 제출( <b>필수</b> ) * 성적 산출 안함
매일 2번씩, 총 4회		

\* 연수 이수자는 한국발명진흥회 종합교육연수원에서 이수증 발급

\* 이수증은 교육수료 3주 후, 한국발명진흥회 홈페이지([www.kipa.org](http://www.kipa.org)), [증명서 발급]에서 인쇄

- (연수결과 등재) 연수 종료 후 소속 교육청에 이수결과를 통보하며, 교육청 담당자가 이수결과 등재(※자동등재 되지 않음)

## □ 연수 일정[안]

일자	시간	교육내용	강사
10. 18.(수) (3H)	15:00~15:10	<b>[발명교육센터 행정]</b> · 2023년 발명교육센터 정산 집행방법 · 2024년 발명교육센터 운영 변경사항 안내	한국발명진흥회 사업담당자
	15:10~18:00	<b>[발명교육센터 운영]</b> · 발명을 돕는 도구들 안내 · 디자인과 상표 제작툴 실습 · 보이는 것과 보이지 않는 것으로 발명하기	안해광 교사 (죽장초등학교)
10. 19.(목) (3H)	15:00~18:00	<b>[특허출원 및 명세서의 이해]</b> · 아이디어와 특허권: 우리 주변의 특허 · 특허출원 과정 이해: 출원에서 등록까지 · 지식재산권의 종류	이경곤 변리사 (특허법인 천지)

\* 상기 일정 및 강사는 상황에 따라 변경될 수 있음

## □ 접수 안내

○ (접수기간) 2023. 10. 4.(수) 14:00 ~ 10. 10.(화) 14:00

\* 모집인원(30명) 초과 시 **선착순으로 마감** 예정이며, 10명 이내 접수 시 폐강

○ (접수방법) 온라인 접수 ([https://www.kipa.org/kipa/ip002/kw\\_hrtraining\\_1901.jsp](https://www.kipa.org/kipa/ip002/kw_hrtraining_1901.jsp))

\* 한국발명진흥회→지원사업→미래형 발명인재 양성→종합교육연수원→연수신청

\* 연수 신청자는 반드시 홈페이지에 접속하여 온라인 접수완료시 교육 및 수료 가능

\* **크롬(Chrome) 브라우저 사용 및 팝업차단 해제 필수(익스플로러 사용 불가)**

## □ 기타사항

○ 쌍방향 연수 운영 시 **오픈채팅방(카카오톡)**을 개설하여 연수응대 실시

\* 연수 공지사항, 강의실 입장방법 및 개설 안내, 설문조사 링크, 출석체크 안내 등

- 연수선정자 대상 별도안내 실시

## □ 문의

○ 전화: 02-3459-2927 / 이메일: [ttcenter@kipa.org](mailto:ttcenter@kipa.org)

# 2023 종합교육연수원 연수신청 방법 안내

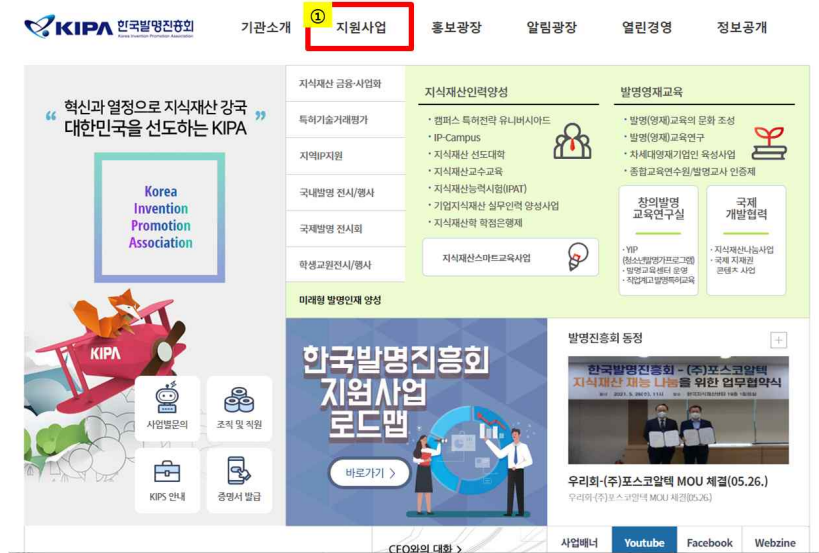
## ※ 연수신청 주의사항 ※

1. **크롬**브라우저 사용(익스플로러 신청불가)
2. **팝업 차단 해제** 필수 [붙임2 참조]

한국발명진흥회 홈페이지  
로그인 ([www.kipa.org](http://www.kipa.org))



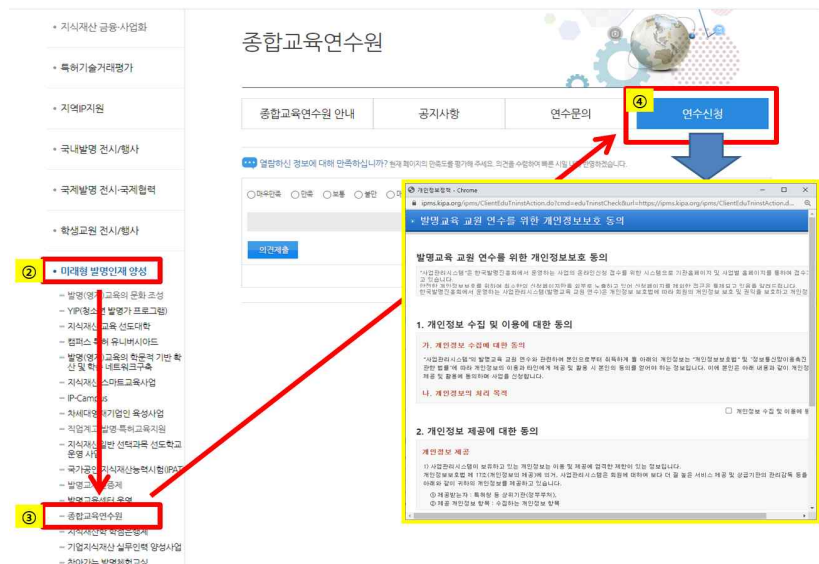
① 지원사업 메뉴 클릭



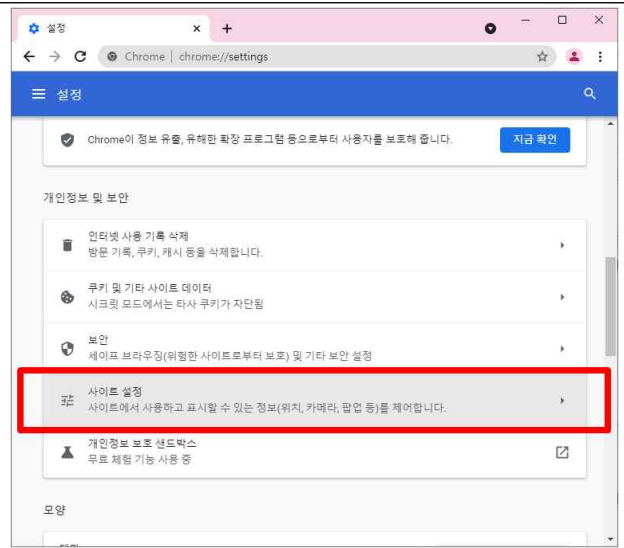
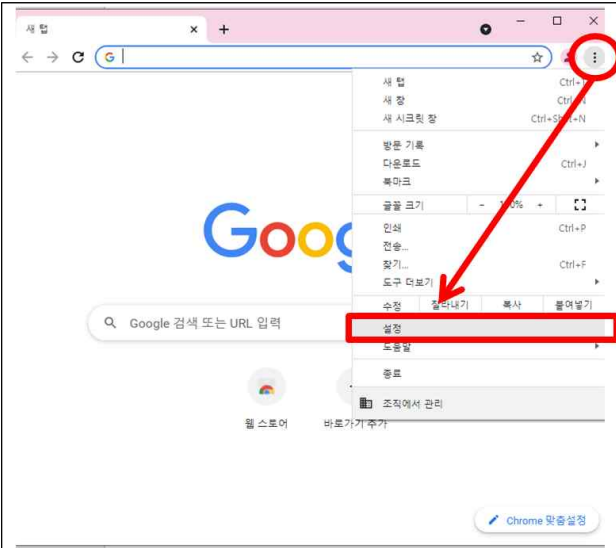
- ② 미래형 발명인재양성 클릭
- ③ 종합교육연수원 클릭
- ④ 연수신청 클릭



팝업으로 열리는 신청서 작성  
(\* 팝업이 안 열릴 경우, 팝업  
차단 해제 필수)

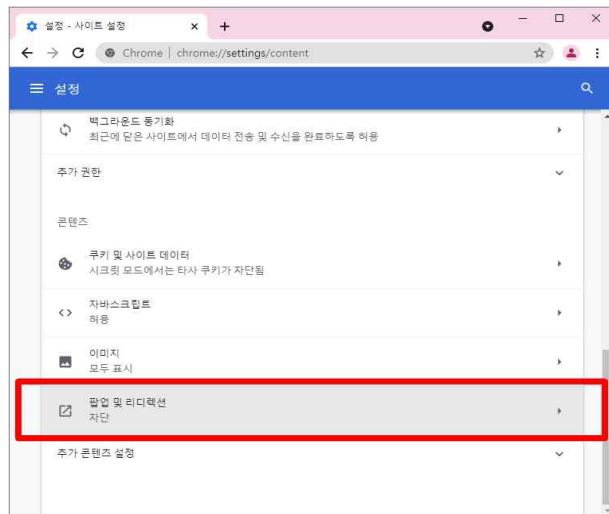


# 크롬브라우저 팝업차단 해제 설정 안내



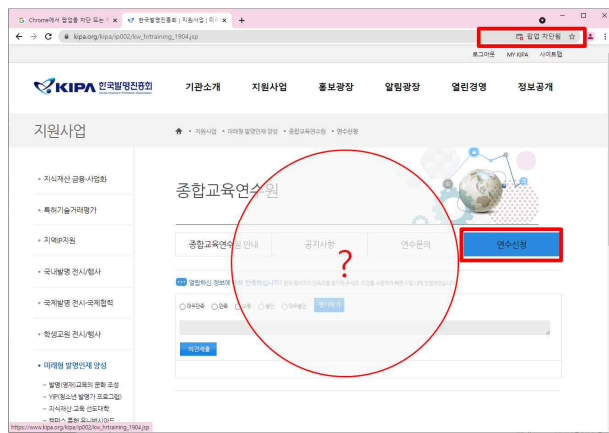
1. Chrome을 열고, 우측 상단 : > 설정 클릭

2. '개인정보 및 보안'에서 사이트 설정 클릭



3. 팝업 및 리디렉션 클릭

4. 기본동작 설정을 '사이트에서 팝업을 전송하고 리디렉션을 사용할 수 있음'으로 설정  
\* 사용할 수 없음으로 설정된 경우 팝업차단된 것으로, 신청페이지 열리지 않음



'연수신청'버튼을 클릭했을때  
아무 변화가 없고  
좌측화면처럼 나오는 경우는  
팝업이 차단된 경우입니다.

**팝업차단 해제**하고 다시  
연수신청 버튼을 클릭해주세요